


Aide à la candidature au concours d'entrée sur titre



Connexion à l'espace d'inscription

○ Cas n°1 : Vous avez déjà étudié à SIGMA Clermont

Rendez-vous à l'adresse suivante et cliquer sur


 Réinitialiser mon mot de passe

<https://aurionweb.sigma-clermont.fr/faces/Login.xhtml>

Saisissez un email que vous pensez avoir fourni lors de votre candidature à SIGMA Clermont et demander un lien de réinitialisation,

Saisissez votre e-mail / type you e-mail *

<votre adresse email>

 M'envoyer un lien de réinitialisation de mon mot de passe

Si cette adresse email est reconnue, vous recevrez un email pour choisir un nouveau mot de passe (plusieurs tentatives sont possibles).

Dans le cas contraire, nous vous invitons à demander un accès en écrivant à l'adresse aide-admission@sigma-clermont.fr.

Connexion à l'espace d'inscription

○ Cas n°2 : C'est votre 1ère candidature à SIGMA Clermont

Rendez-vous à l'adresse suivante pour vous enregistrer et obtenir votre mot de passe d'accès à l'espace d'inscription :

<https://aurionweb.sigma-clermont.fr/faces/AccesDirectNonAuth.xhtml?ir=8849106&io=>

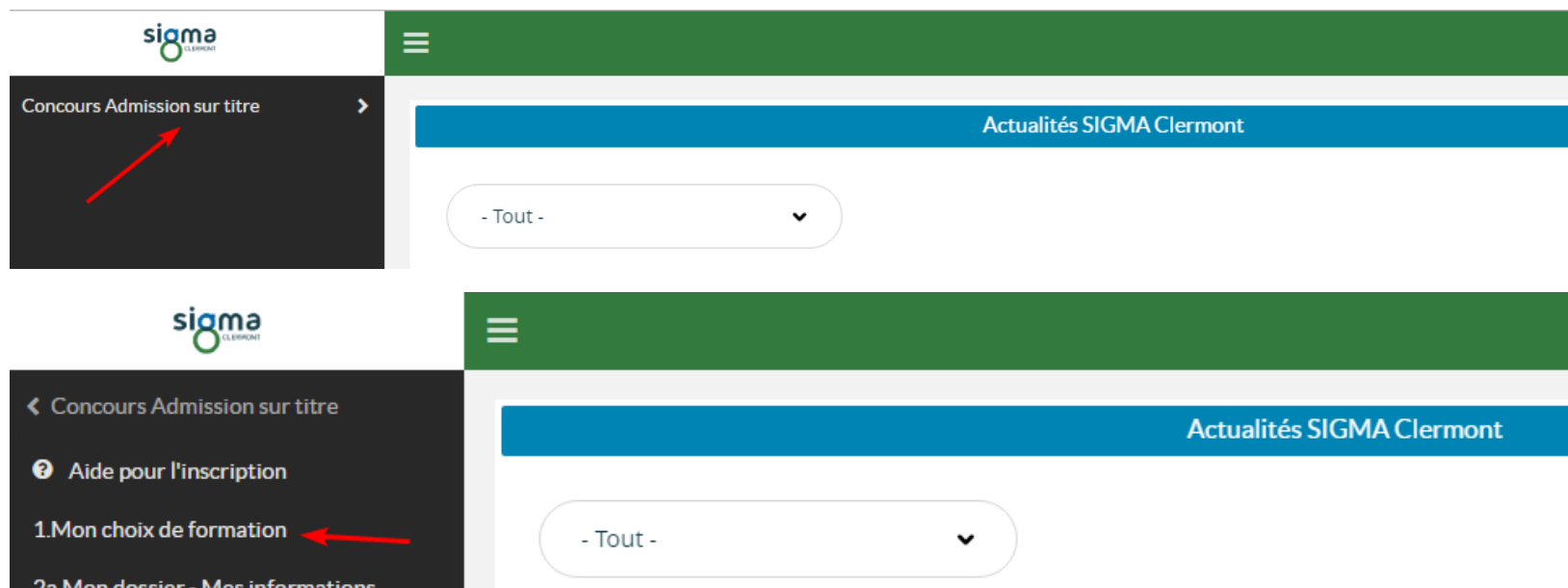
Saisissez les informations demandées dans le formulaire et valider. Cliquez sur le lien de confirmation reçu par email pour définir un mot de passe d'accès.

Pour vous connecter et débiter votre inscription, accédez ensuite à [la plateforme d'inscription](#) ou suivez les informations énoncées dans l'email reçu.

Votre adresse email et le mot de passe généré vous permettront de vous connecter.

1. Inscription à une formation

- Connectez-vous à votre espace avec votre adresse email et votre mot de passe.
- Cliquer sur le menu "Concours Admission sur titre" puis "1.Mon choix de formation"



1. Inscription à une formation

○ Cliquer sur  pour sélectionner la formation souhaitée.



INP Sigma

Concours Admission sur titre

Aide pour l'inscription

1. Mon choix de formation

1. Mon choix de formation enregistré

2a. Mon dossier - Mes informations

2b. Mon dossier - Etudes effectuées

2c. Mon dossier - Dépôt de documents

3. Paiement

4. Suivi de votre candidature

5. Présence à l'épreuve d'admission

Gestionnaire rgaudon, vous êtes connecté au compte de : Romain GAUDON

1. Mon choix de formation

Cliquez sur le bouton "S'inscrire" pour sélectionner la formation souhaitée et valider votre choix de formation.

Zoom 0 + -

Que cherchez-vous ? Recherche avancée

Choix de la formation	Diplômes d'origine	
Admission sur titre en 1ère année Chimie	BUT 2A (DUT) de Chimie/Mesure Physiques/Génie des procédés - BTS Chimiste - L3 Chimie - Autre diplôme	
Admission sur titre en 2ème année Chimie	M1 de Chimie/Génie des procédés - Autre diplôme	
Admission sur titre en 1ère année Mécanique	BUT 2A (DUT) ou L3 dans le domaine de la mécanique - Autre diplôme	
Admission sur titre en 2ème année Mécanique	M1 dans le domaine de la mécanique - Autre diplôme	

1. Inscription à une formation

- Indiquer si vous êtes boursier ou non boursier et valider.

1. Mon choix de formation

Admission sur titre en 2ème année Chimie
Cliquer sur le bouton "Valider" pour confirmer votre choix sur la formation sélectionnée.

Inscription

Formation choisie: Admission sur titre en 2ème année Chimie

Boursier CROUS * : 01 Etudiant non boursier

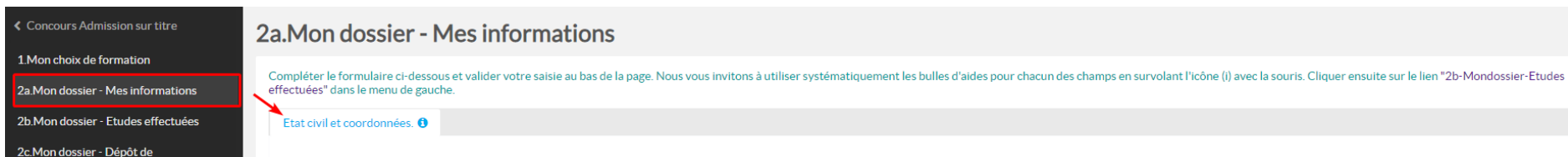
* : saisie obligatoire

 Inscription sauvegardée.

- Votre choix de formation est enregistrée.
- Passer à l'étape suivante (menu 2a) pour commencer à saisir votre dossier de candidature.

2.Saisi du dossier de candidature

- Cliquer sur le menu "Concours Admission sur titre" puis "2a.Mon dossier-Mes informations".
- Renseigner toutes les informations demandées et valider.
ATTENTION : veuillez à bien parcourir toutes les questions jusqu'au bas de la page.
- Menu 2a : Mon dossier - Mes informations
 - Concerne votre état civil, vos coordonnées et quelques questions sur vos établissements de provenance.



2.Saisi du dossier de candidature

○ Menu 2b : Mon dossier - Etudes effectuées

- Cette section permet d'apporter des précisions sur les langues étudiées, votre cursus d'études supérieures et les expériences professionnelles effectuées.
- Vous pouvez également nous faire part de vos remarques ou apporter des précisions dans la partie correspondante.

← Concours Admission sur titre

1.Mon choix de formation

2a.Mon dossier - Mes informations

2b.Mon dossier - Etudes effectuées

2c.Mon dossier - Dépôt de documents

2b.Mon dossier - Etudes effectuées

Compléter le formulaire ci-dessous et valider votre saisie au bas de la page. Cliquer ensuite sur le lien "2c.Mon dossier-Dépôt de documents" dans le menu de gauche.

Diplômes, langues et vœux Etudes supérieures Expériences professionnelles Remarques ou commentaires

2.Saisi du dossier de candidature

○ Menu 2c : Mon dossier - Dépôt de documents

- ❶ C'est ici que vous devez déposer les documents demandés. La partie "Téléchargements" vous permet de récupérer un modèle de lettre d'appréciation. La partie "Téléversements" doit être utilisée pour déposer tous les documents énoncés.
- ❷ Le format PDF est à privilégier. Un seul document par type est demandé. Pour fusionner plusieurs fichiers PDF, vous pouvez utiliser la version gratuite du logiciel PDFCreator <https://www.pdfforge.org/pdfcreator>

← Concours Admission sur titre

1. Mon choix de formation

2a. Mon dossier - Mes informations

2b. Mon dossier - Etudes effectuées

2c. Mon dossier - Dépôt de documents

2c. Mon dossier - Dépôt de documents

Cliquez sur l'icône "Modifier" pour déposer vos documents dans la partie "Téléversements". Pour fusionner plusieurs pages en un seul document, vous pouvez consulter le [document d'aide à l'inscription](#).

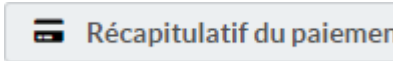

Téléchargements

Cette section vous permet d'obtenir la lettre d'appréciation vierge, nécessaire à votre inscription. Faites la remplir par le responsable de votre dernière formation et déposez-la dans la partie "Téléversements" accessible sur la droite de la page.

Téléversements

Cette section vous permet d'ajouter à votre dossier les documents demandés "modifier", puis sur "Ajouter..." pour sélectionner votre document. Privilégiez

3. Paiement des frais d'inscription

- Cliquer sur le menu "Concours Admission sur titre" puis "3. Paiement"
- Vérifier les informations affichées et cliquer sur  Récapitulatif du paiement
- Vérifier que le tarif correspond bien à votre statut (boursier ou non boursier) et cliquer sur  Valider avec paiement
- Vous allez être redirigé sur la plateforme de paiement. Saisissez vos informations bancaires et valider.
- Une fois le paiement accepté, vous recevrez un email de confirmation.

4.Suivi de la candidature

- Cliquer sur le menu "Concours Admission sur titre" puis "4.Suivi de votre candidature"
- Cet écran vous permet de consulter votre statut d'inscription
Ce dernier sera amené à évoluer au fil de l'examen de votre candidature.
Vous serez notifié par email à chaque évolution majeure de votre candidature.

4.Suivi de votre candidature

Que cherchez-vous ?

Q

Recherche avancée

Zoom 0 + -

✕

Exporter

Date d'inscription ⇅	Formations ⇅	Etat du paiement ⇅	Statut d'inscription ⇅	Commentaire (si dossier invalide) ⇅	Entretien oral - distant ⇅	Entretien oral - physique ⇅	Demi-journée de convocation (si épreuve orale) ⇅	Type d'entretien (si épreuve orale) ⇅	Rang de classement (si classé après oral) ⇅	Rang en liste complémentaire (si classé après oral) ⇅
25/02/2019	Admission sur titre en 2ème année Mécanique	En attente de paiement	1.Dossier en attente de validation		<input type="checkbox"/>	<input checked="" type="checkbox"/>		Physique, sur le site de SIGMA Clermont	0	0

